

通所系サービスの「お便りノート」を強化しました！

通所系サービスでご利用いただいている「お便りノート」について、ヘルプデスクにいただいたご要望の一部に対応しました。写真を含む経過記録の出力、不要な項目の削除、両面印刷対応など、事業所様のご希望に対しオプション設定で柔軟に対応できます。

《日常業務》〈通所日付別〉[お便りノート印刷]

※今回の修正で各種ボタンの位置が変わっています。こちら↓もご確認ください。

<https://s3-ap-northeast-1.amazonaws.com/fcdownload/PDF/daygamenupdate.pdf>

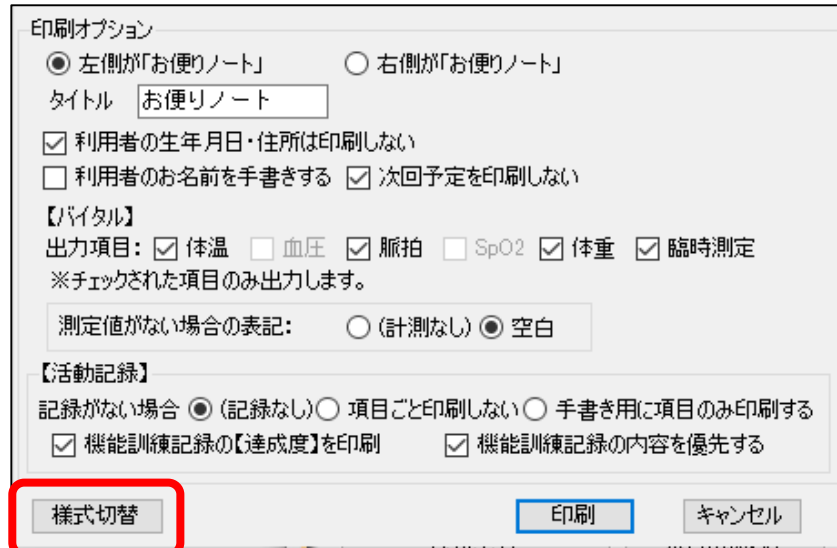
【主な改善項目】

- 経過記録を出力したい。写真も出力したい。
- 自由記入欄をたくさん書けるようにしたい。
- 排泄記録も出力したい。記録のメモを出力したい。
- 「次回ご利用までの様子をお知らせください。」のメッセージを変更したい、消したい。
- 両面印刷したい。
- 文字の大きさを変えたい。

「お便りノート印刷」ボタンをクリックし、設定を開始します。

利用者名	週間	予定	実績	出欠席	お便り	開始終了時間	バイタル	入浴	機能訓練	食事摂取	排泄
							体温	血圧	脈拍	SpO2	
アサキ 九郎	○	○	○	---	---	09:00-16:00					
アサキ 八郎	○	○	○	---	---	09:00-17:30					
アサキ 八郎	×	○	○	---	---	18:00-21:00					
アサキ 三喜男	○	○	○	---	---	08:00-17:30					
アサキ 七子	○	○	○	---	---	08:00-17:30					
アサキ 三子	○	○	○	---	---	09:00-17:30					
アサキ 四子	○	○	○	---	---	10:00-16:00					

既に「お便りノート」をお使いいただいている事業所様は、バージョンアップしたあと「お便りノート」印刷オプション画面左下「様式切替」をクリックしてください。新しい様式への切り替えは事業所様のタイミングで行っていただけますが、今後の機能追加や改善は新様式でのみご提供いたします。お早目に様式切替を行ってください。



印刷オプション

☒ 左側が「お便りノート」 ☐ 右側が「お便りノート」

タイトル

☒ 利用者の生年月日・住所は印刷しない
☐ 利用者のお名前を手書きする ☒ 次回予定を印刷しない

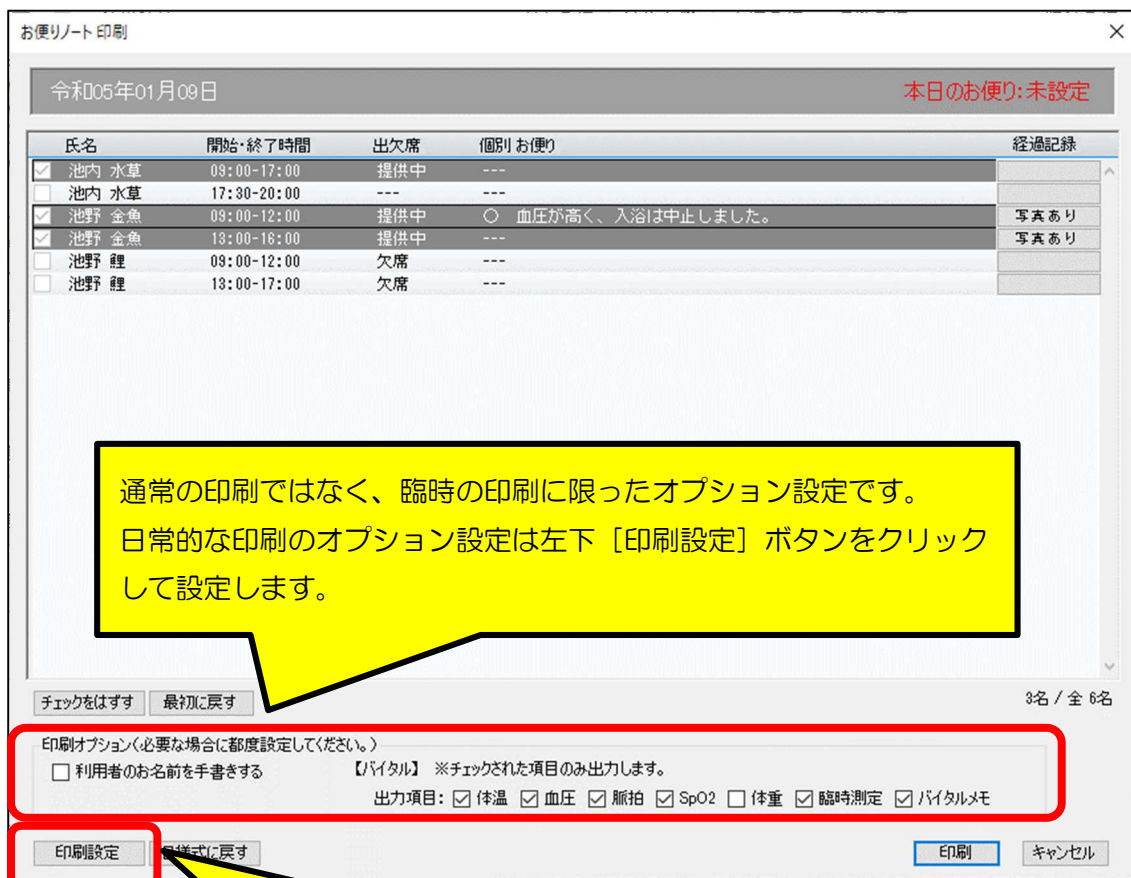
【バイタル】
出力項目: ☒ 体温 ☐ 血圧 ☒ 脈拍 ☐ SpO2 ☒ 体重 ☒ 臨時測定
※チェックされた項目のみ出力します。

測定値がない場合の表記: ☐ (計測なし) ☒ 空白

【活動記録】
記録がない場合 ☒ (記録なし) ☐ 項目ごと印刷しない ☐ 手書き用に項目のみ印刷する
☒ 機能訓練記録の【達成度】を印刷 ☒ 機能訓練記録の内容を優先する

様式切替 印刷 キャンセル

左下の「印刷設定」ボタンをクリックし、設定を開始します。



お便りノート印刷

令和05年01月09日 本日のお便り:未設定

氏名	開始・終了時間	出欠席	個別お便り	経過記録
<input checked="" type="checkbox"/> 池内 水草	09:00-17:00	提供中	---	
<input type="checkbox"/> 池内 水草	17:30-20:00	---	---	
<input checked="" type="checkbox"/> 池野 金魚	09:00-12:00	提供中	○ 血圧が高く、入浴は中止しました。	写真あり
<input checked="" type="checkbox"/> 池野 金魚	13:00-18:00	提供中	---	写真あり
<input type="checkbox"/> 池野 鯉	09:00-12:00	欠席	---	
<input type="checkbox"/> 池野 鯉	13:00-17:00	欠席	---	

チェックをはずす 最初に戻す 3名 / 全 6名

印刷オプション(必要な場合に都度設定してください。)

☐ 利用者のお名前を手書きする ☒ 体温 ☒ 血圧 ☒ 脈拍 ☒ SpO2 ☐ 体重 ☒ 臨時測定 ☒ バイタルメモ

印刷設定 印刷 キャンセル

「印刷設定」ボタンをクリックすると
「お便りノート」印刷設定画面を表示します。

「お便りノート」印刷設定画面は、「全体」「バイタル」「活動記録」「経過記録」「お便り」タブで切り替え設定します。

「全体」タブはヘッダーやフッターの文言、文字サイズ、次回予定など規定項目の出力有無を設定します。いろいろ設定してご確認ください。

お便りノート印刷設定

全体 バイタル 活動記録 経過記録 お便り

※文字サイズ 大15pt中10pt小8pt (記録内容:のみ大12pt 事業所名、フッター固定文は大選択不可)
※次回予定、利用者固定文下、フッター固定文の「@次回予定日」は、印刷時に実際の日時に置き換えられます。
※フッター固定文の「@@自社TEL」「@@自社FAX」は、印刷時に自社情報の設定に置き換えられます。

【ヘッダー】

☒ タイトル ☒ 大 ☐ 中 ☐ 小 お便りノート

☐ 事業所名 ☐ 大 ☐ 中 ☐ 小

☐ 提供日時 ☐ 大 ☐ 中 ☐ 小

☐ 次回予定 ☐ 大 ☐ 中 ☐ 小 【次回の予定: @次回予定日】
例: 【次回の予定: 令和XX年XX月XX日09:00~16:00】

【利用者】

☒ 利用者名 ☒ 大 ☐ 中 ☐ 小

☐ 生年月日 ☐ 大 ☐ 中 ☐ 小

☐ 住所 ☐ 大 ☐ 中 ☐ 小

☒ 固定文(上) ☐ 大 ☒ 中 ☐ 小 ご利用者様の様子をお知らせします。
例: ご利用者様の様子をお知らせします。

☐ 固定文(下) ☐ 大 ☐ 中 ☐ 小 次回ご利用までの様子をお知らせください。
例: 次回ご利用までの様子をお知らせください。

【フッター】

☐ 固定文 ☐ 大 ☐ 中 ☐ 小 お問い合わせ Tel: @@自社TEL Fax: @@自社FAX
例: お問い合わせ Tel: 000-000-0000 Fax: 000-000-0000

【記録内容】

文字設定 見出し: ☐ 大 ☒ 中 ☐ 小 記録内容: ☐ 大 ☒ 中 ☐ 小

【印刷開始位置】

上から 0 mm (最大50mm)

☒ 両面印刷用に空白ページを挿入する

初期設定に戻す

記録 キャンセル

両面印刷指定はここをクリックします。

印刷オプションを初期設定に戻す場合は、
ここをクリックします。
文字サイズ、固定文の文言、出力対象など全ての
設定が初期状態に戻ります。

「バイタル」タブはバイタル記録の出力を設定します。

チェックした項目を出力します。
「臨時測定」は2回目以降の測定値を出力します。
「バイタルメモ」はバイタル記録に記載したメモを出力します。お便りノートに出力したくない内容は、経過記録で残してください。

お便りノート印刷設定

全体 バイタル 活動記録 経過記録 お便り

☒ バイタル記録を印刷する

見出し バイタル

出力項目 ☒ 体温 ☒ 血圧 ☒ 脈拍 ☒ SpO2 ☒ 体重 ☒ 臨時測定 ☒ バイタルメモ

測定値の出力設定

☒ 各項目の測定値を出力する
 < ☐ 初回測定値を出力 ☒ 最終測定値を出力 >
☐ 計測回ごとに全件出力する
 < ☐ 計測時間 昇順 ☒ 計測時間 降順 >

固定文

※測定値は各項目の最終測定値を出力。
※SpO2は血液のどの程度、酸素が含まれているかを示します。
例・〈SpO2は血液のどの程度、酸素が含まれているかを示します。〉

測定値がない場合
☒ 印刷しない ☐ 印刷する なし

測定していない項目を出力するか・しないかの設定です。出力する場合の文言も指定できます。
「なし」「--」などを設定します。

複数回測定した場合の出力を設定します。
体温、血圧、脈拍、SpO2、体重など各項目の初回／最終測定値を出力するか、または測定した全ての測定値を出力するか選択します。

初期設定に戻す 登録 キャンセル

出力項目がクリックできない場合は、通所日付別画面の表示オプションでバイタル記録が非表示になっています。《各種登録情報》〈初期値情報〉[通所介護（もしくは地域密着型通所介護）][通所日付別設定]タブで出力するバイタル記録の測定項目をチェックしてください。

変更手順はこちらをご確認ください → <http://www.fc-center.jp/support/1064.html>

お便りノート印刷設定

全体 バイタル 活動記録 経過記録 お便り

☒ バイタル記録を印刷する

見出し バイタル

出力項目 ☐ 体温 ☐ 血圧 ☐ 脈拍 ☐ SpO2 ☐ 体重 ☐ 臨時測定 ☐ バイタルメモ

測定値の出力設定

「活動記録」タブは入浴記録、排泄記録、食事・おやつ・水分摂取記録、機能訓練記録の出力について設定します。

お便利ノート印刷設定

全体 バイタル 活動記録 経過記録 お便利

☒ 活動記録を印刷する

見出し 活動記録

入浴記録、排泄記録、食事・おやつ・水分摂取記録、機能訓練記録を出力する場合はチェックします。

出力項目	見出し	出力設定	記録がない場合の印刷
<input checked="" type="checkbox"/> 入浴	入浴	<input checked="" type="checkbox"/> メモ <input checked="" type="checkbox"/> 入浴方法	<input type="checkbox"/> 印刷する 記録なし
<input checked="" type="checkbox"/> 排泄	排泄	<input checked="" type="checkbox"/> メモ <input type="checkbox"/> 失禁	<input type="checkbox"/> 印刷する 記録なし
<input checked="" type="checkbox"/> 食事	食事	<input checked="" type="checkbox"/> メモ	<input type="checkbox"/> 印刷する 記録なし
<input checked="" type="checkbox"/> おやつ	おやつ	<input checked="" type="checkbox"/> メモ	<input type="checkbox"/> 印刷する 記録なし
<input checked="" type="checkbox"/> 水分	水分	<input type="checkbox"/> メモ <input checked="" type="checkbox"/> 摂取内容	<input type="checkbox"/> 印刷する 記録なし
<input checked="" type="checkbox"/> 機能訓練	機能訓練	<input checked="" type="checkbox"/> 達成度	<input type="checkbox"/> 印刷する 記録なし

チェックした項目を印刷します。

記録がない場合の出力についての設定です。
印刷する場合は選択し、「記録なし」「---」など出力する文言を入力します。

初期設定に戻す 登録 キャンセル

出力項目がクリックできない場合は、通所日付別画面の表示オプションで各記録が非表示になっています。《各種登録情報》〈初期値情報〉[通所介護（もしくは地域密着型通所介護）][通所日付別設定] タブで出力する記録にチェックしてください。

お便利ノート印刷設定

全体 バイタル 活動記録 経過記録 お便利

☒ 活動記録を印刷する

見出し 活動記録

出力項目	見出し	出力設定	記録がない場合の印刷
<input checked="" type="checkbox"/> 入浴	入浴	<input type="checkbox"/> メモ <input type="checkbox"/> 入浴方法	<input type="checkbox"/> 印刷する 記録なし
<input type="checkbox"/> 排泄	排泄	<input type="checkbox"/> メモ <input type="checkbox"/> 失禁	<input type="checkbox"/> 印刷する 記録なし
<input checked="" type="checkbox"/> 食事	食事	<input type="checkbox"/> メモ	<input type="checkbox"/> 印刷する 記録なし
<input checked="" type="checkbox"/> おやつ	おやつ	<input checked="" type="checkbox"/> メモ	<input type="checkbox"/> 印刷する 記録なし
<input checked="" type="checkbox"/> 水分	水分	<input type="checkbox"/> メモ <input type="checkbox"/> 摂取内容	<input type="checkbox"/> 印刷する 記録なし
<input checked="" type="checkbox"/> 機能訓練	機能訓練	<input type="checkbox"/> 達成度	<input type="checkbox"/> 印刷する 記録なし

「経過記録」タブは経過記録の出力について設定します。対象日の経過記録を全件または、あらかじめ指定した分類の経過記録だけを出力対象とします。さらに、お便りノートを印刷指示する際に経過記録1件ごとに出力するか・しないか選択が可能です。通所日別画面でサービス種類を指定した場合は、そのサービス種類で登録した経過記録とサービス種類の指定がない経過記録を出力対象とします。

【制限事項】

1 行の文字数を「介護経過記録」や「ケア記録」の印刷に合わせて改行している場合、お便りノートだと改行位置がずれる場合がございます。文例・テンプレート入力で作成した文言も同様です。

実際にお便りノートを印刷するときに、出力する経過記録を選別できます。

お便りノート印刷

令和05年01月09日 本日のお便り:未設定

氏名	開始・終了時間	出欠席	個別 お便り	経過記録
<input checked="" type="checkbox"/> 池内 水草	09:00-17:00	提供中	---	<input checked="" type="checkbox"/> 記録あり
<input type="checkbox"/> 池内 水草	17:30-20:00	---	---	<input checked="" type="checkbox"/> 記録あり
<input checked="" type="checkbox"/> 池野 金魚	09:00-12:00	提供中	○ 血圧が高く、入浴は中止しました。	<input checked="" type="checkbox"/> 写真あり
<input checked="" type="checkbox"/> 池野 金魚	13:00-16:00	提供中	---	<input checked="" type="checkbox"/> 写真あり
<input type="checkbox"/> 池野 鯉	09:00-12:00	欠席	---	
<input type="checkbox"/> 池野 鯉	13:00-17:00	欠席	---	

写真あり：写真が添付された今日の経過記録があります
記録あり：写真が添付されていない今日の経過記録があります
(空欄)：今日の経過記録はありません

クリックすると経過記録の一覧が表示され、印刷可否が設定できます。
複数回ご利用の場合、経過記録は両方に出力候補として表示します。

チェックをはずす 最初に戻す 3名 全 6名

印刷オプション(必要な場合に都度設定してください。)

☐ 利用者のお名前を手書きする 【バイタル】 ※チェックされた項目のみ出力します。

出力項目: ☒ 体温 ☒ 血圧 ☒ 脈拍 ☒ SpO2 ☐ 体重 ☒ 臨時測定 ☒ バイタルメモ

印刷確定 旧様式に戻す 印刷 キャンセル

6 ページのお便りノート印刷設定「経過記録」タブで指定した経過記録を一覧表示します。

お便りノート 経過記録 確認

氏名: 池野 金魚 男性 82歳 認定有効期間: 令和04年07月01日～令和07年06月30日 申請区分: 認定済(新規) 担当: 社外支援

印刷	時間	分類	内容	写真
<input checked="" type="checkbox"/>		レクリエーション	今日は百人一首をしました。 読み手をしたいとおっしゃられ、はっきりとした発音で 長い時間読んでくださりました	<input checked="" type="checkbox"/>
<input checked="" type="checkbox"/>		ケア・処置	レクリエーションでお疲れになったのか、おやつのはあと ウトウトお眠りになっていました。	<input type="checkbox"/>
<input type="checkbox"/>	09:30		12345678901234567890123456 78901234567890123456789012 34567890123456789012345678 9012345678901234567890123456 56789012345678901234567890 12345678901234567890123456 78901234567890123456789012 34567890123456789012345678 9012345678901234567890123456 56789012345678901234567890 12345678901234567890123456 78901234567890123456789012	<input type="checkbox"/>

最初は全ての写真にチェックが付いています。印刷しない写真はチェックをはずしてください。


最初は全ての記録にチェックが付いています。
印刷しない経過記録はチェックをはずしてください。

OK キャンセル

「お便り」タブは個人向けお便り、本日のお便り（全体向け）を設定します。

「本日のおたより」が本体事業所、サテライト事業所で別々な文言を設定できるようになりました。サテライト事業所でお便りノートを出力する場合は、「本体・ST」でサテライト事業所を選択してお便り文を入力してください。旧お便りノートで入力された文章は、新お便りノートの本体用「本日のおたより」だけに設定されています。 ※ST：サテライト

【お便りノート出力例】

お便りノート			
<p>お名前 池野 金魚 様</p> <p>ご利用者様の様子をお知らせします。</p> <p>■ バイタル</p> <p>体温 36.1 °C 脈拍 80 回/分 血圧 165 mmHg / 100 mmHg</p> <p>※測定値は各項目の最終測定値を出力。 ※SpO2は血液ごとの程度、酸素が含まれているかを示します。</p> <p>■ 活動記録</p> <p>入浴 未実施 食事 (昼食) 主食:100% 副食:100% お茶類:100ml おやつ 午後:100% おやつ水分:150ml フルーツゼリーと紅茶</p> <p>レクリエーション 今日は百人一首をしました。 読み手をしたとあっしゃられ、大きくはっきりとした発音で長い時間読んでくださりました。</p> <p>ケア・処置 レクリエーションでお疲れになったのか、おやつのはあとウトウトお眠りになっていました。</p> <p>食事 本日の献立 炊き込みご飯 卵焼き お豆腐 お吸い物</p> 		<p>■ お知らせ・連絡事項</p> <p>血圧が高く、入浴は中止しました。</p>	